

# 出流管制管理系統平臺操作教育訓練及推廣實施計畫書(技師場)

## 一、目的

本所配合 108 年 2 月頒佈施行水利法增訂出流管制專章及授權子法訂定，108 年度依據經濟部水利署需求針對出流管制規劃書及計畫書於申請、審查、開工、查核、管理等作業，整合各階段作業資訊，並導入使用者端之需求及經驗，建立出流管制管理系統，110 年度依據使用者回饋意見需求辦理系統優化及改版作業，並開發智慧應答客服服務、案件統計分析與變異點管控功能，以提供未來辦理出流管制系統化作業管理使用，並促進各機關申報及管控輔助。

本場次內容包含平臺整體架構說明、出流管制計畫(規劃)書申報及審查，以期增進實務作業之需求性與完整性，作為出流管制系統化作業管理使用。

## 二、講習日期

本年度因新冠肺炎(COVID-19)疫情將出流管制管理系統平臺操作教育訓練及推廣(技師場)改以線上課程方式辦理，辦理時間訂於民國 110 年 11 月 4 日(四) 14：00～17：00。

## 三、講習對象

水利、水保、土木、大地技師公會與各縣市出流管制委託專業服務團隊技師。

## 四、課程內容：

平臺操作教育訓練及推廣課程詳見表 1。

## 五、參加方式

(一)函請相關公會團體敬請轉知會員參加。

(二)技師場次報名：<https://forms.gle/C2fgYsgYhwkSiLPu6>。

(三)報名時間：即日起至 10 月 29 日(五)下午 5 點 00 分。

(四)相關報名問題請洽：

1、水利規劃試驗所：許家毓先生(04)2330-4788 分機 2209  
cyhsu58@wrap.gov.tw。

2、陶林數值測量工程有限公司：孫浩誠先生(04)2230-3659  
taolinoutflow@gmail.com。

如有書面意見敬請寄至上述信箱。

## 六、會議連結及簽到退方式

- (一)會議當天 14:00 後開放學員加入會議，請學員先將麥克風關閉、輸入姓名並等待主持人將您加入會議(本次課程採用 Microsoft Teams 軟體辦理，詳細使用說明請參考附錄)。

會議連結：<https://reurl.cc/NZqA46>

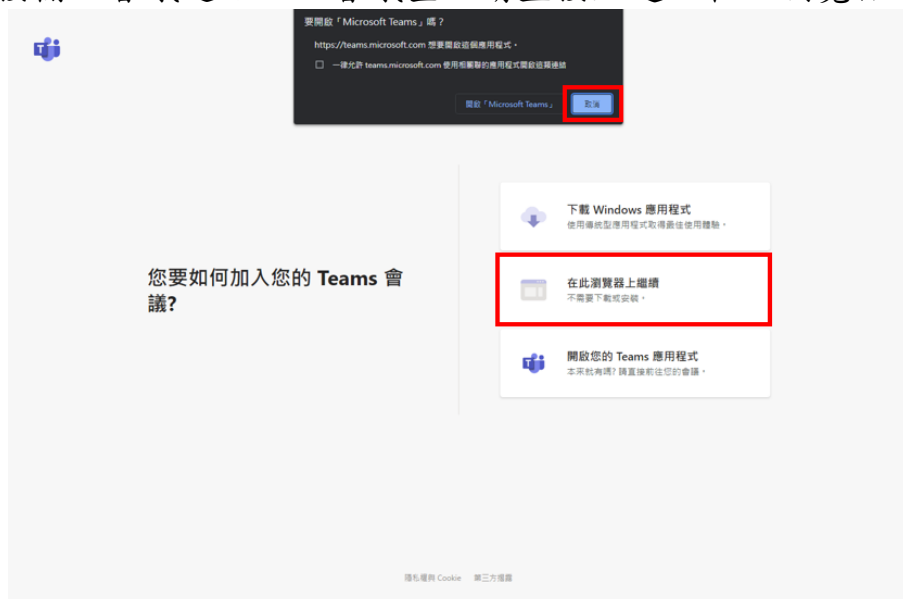
- (二)會議簽到及簽退：進入會議室後，會議室畫面將提供簽到 QRcode，請掃描 QRcode 簽到，俟課程結束後，會議室畫面將提供簽退 QRcode，請掃描 QRcode 簽退。

## 七、相關說明與資料

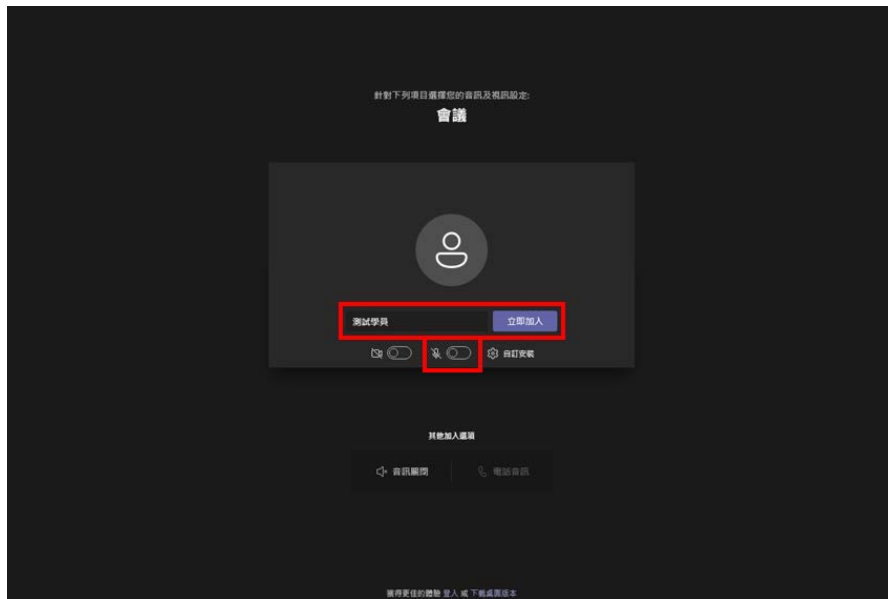
- (一)系統操作採 E 政府帳號身份認證登入，課前需完成 E 政府帳號註冊與本系統申請登入等流程，請參閱公文附件。
- (二)課程資料將於課前一日以電子郵件方式寄送。
- (三)全程參與本教育訓練及推廣說明會並完成簽到與簽退人員可申請行政院公共工程委員會技師訓練積分。
- (四)日後將上傳系統操作影片至出流管制管理系統提供使用者觀看。

## 八、附錄

- (一)請直接輸入會議連結加入會議室，請直接點選「在此瀏覽器上繼續」。



(二)名稱請輸入「單位名稱-姓名」，以利進行人員辨識。並請關閉麥克風，點選立即加入。



(三)請等待主持人將您加入會議室。

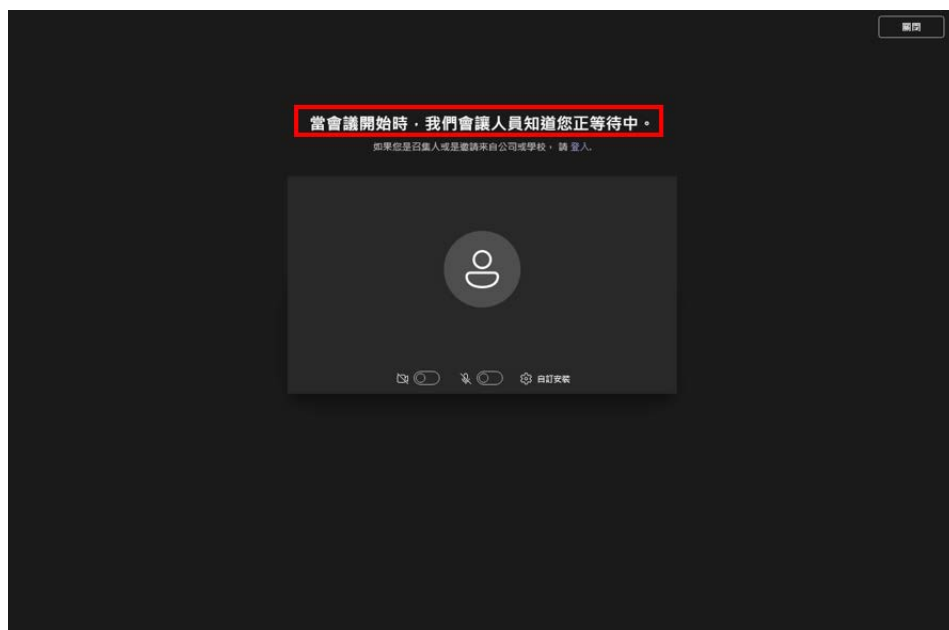


表 1 平臺操作教育訓練及推廣課程表

時間	課程名稱	課程內容	時間	主講者
14：00~14：30	學員報到		30 分鐘	-
14：30~14：40	開幕致詞		10 分鐘	主持人
14：40~16：00	平臺簡介 出流計畫申請	平臺整體架構 出流計畫申報程序	80 分鐘	陶林公司 王駿稜協理
16：00~17：00	綜合討論與意見交流		60 分鐘	-



# E政府帳號申請及登入流程





# E政府帳號申請

1

- 點擊進入「我的E政府」



2

- 加入會員



# E政府帳號申請

3

- 申請一般會員

4

- 建立帳號
- 身分證字號務必提供

我的E政府  
WWW.GOV.TW

我的e政府

會員登入 加入會員

**申請一般會員**

帳號註冊完成後必須用帳號登入  
並提出公務帳號申請  
審核通過後始為公務帳號

申請公務帳號

隱私權保護政策 | 服務條款 | 電子化政府 | e政府服務平台 | 會員中心  
如對本站有任何問題或意見，歡迎聯絡客服中心，電話：02-2192-7111；網址：<http://www.service.gov.tw>，最佳瀏覽解析度為1024x768以上。  
國家發展委員會地址：10020臺北市貴賓路3號 總機：02-23165300

會員註冊

**Step 1** 請選擇您的帳號和密碼

\*帳號：

\*設定密碼：

\*確認密碼：

**Step 2** 請提供您的基本資料

\*中文姓名：

\*電子信箱：

\*確認電子信箱：

※請務必填入有效之電子信箱

暱稱：

☒ 我願意提供更多個人資料以得到更多電子化政府個人化服務

**Step 3** 進階資料提供

生日：民國  年  月  日

身分證/外來人口  
統一證號：

性別：☐ 男性 ☐ 女性

通訊地址：

聯絡電話： 分機

範例：(市話:0212345678分機12345)或(行動電話:0911123456)

**Step 4** 請設定您的忘記密碼救援選項

密碼提示問題： (這是什麼?)

救援手機門號： (這是什麼?)

範例：行動電話:0911123456(此欄位只能輸入數字)

- 點擊註冊信連結  
完成帳號申請

### 傳送訊息

一般會員註冊成功，系統已發送「確認信」至您的電子信箱  
(grant.1\*\*\*@gmail.com)，請於十分鐘後依程序啟用帳號後，方能順利登入系統!  
**如果您的帳號需公務身分，請依〔確認信〕中指示執行後續審核步驟，方能完成公務帳號轉換，謝謝。**

如果您仍沒有收到確認信的話，請您先至〔垃圾郵件信箱〕查看一下，  
若您在垃圾郵件信箱收到認證信，請您點選「非垃圾郵件」，這樣才收的到未來政府入口網提供給您的專屬訊息喔！  
如果還是無法收到認證信件，請參考[FAQ\\_Q2：我沒有收到確認信。](#)  
[回首頁](#)

### 帳號啟動說明

您是 [我的 E 政府](#) 的使用者，我們需要對您的電子郵件位址的有效性進行驗證，以避免垃圾信件或電子郵件位址被濫用。

\*您只需於七日內點擊下面的連結即可啟動您的帳號，若超過七日內未點擊啟動連結，該連結將自動失效：

<http://www.cp.gov.tw/Portal/Handler/ConfirmAccount.aspx?checkid=1b71e9bc-9185-4193-b871-da301e22153b&Reg=False&returnURL=http://www.cp.gov.tw>

\*若您要申請成為公務帳號，請在上述步驟完成後點擊下面的連結  
<https://www.cp.gov.tw/portal/cpuser/transfer.aspx>

(如果上面不是超連結格式，請將超連結位址手動貼上到瀏覽器網址列位址欄再進行啟用程序)





# E政府帳號申請

6

- 使用帳號登入出流管制管理系統

身分登入

水利署AD登入

E政府登入



帳號登入

帳號：

密碼：

憑證登入

請插入您的憑證並輸入PIN碼(6-8碼)

PIN：

(1) 請務必安裝最新版本HICOS元件  
(2) 若忘記PIN碼或損卡，請至各憑證換站處理(自然人憑證/電腦憑證)  
(3) 其他安裝元件與登入問題，詳見[協助測試]

之間，進行主機維護作業，作業當天系統可正常！  
較緩慢的情況，造成不便，敬請見諒。  
C版跨平臺網頁元件已更新，敬請使用新版元件  
圖，進行網路設備異動作業，作業期間多因手動

經濟部水利署  
Water Resources Agency, MOEA

出流管制管理系統

計畫主題專區

計畫審核專區

義務人申報區

違法開發查報

出流學堂

平臺簡介

網站管理





# 系統登入流程





# 系統登入流程

義務人、執業技師、審查機關

我的e政府

會員登入 加入會員

**會員帳號管理功能強化 忘記密碼不煩惱**

**以自然人憑證 啟用帳號**  
帳號未啟用或被鎖定？  
使用個人之自然人憑證，即可啟用帳號。  
(詳細說明請點選此處)

**以密碼提示問題 重設密碼**  
設定密碼提示問題後，  
忘記密碼時正確回答預  
設答案，即可重設密碼。  
(詳細說明請點選此處)

**以自然人憑證 重設密碼**  
忘記密碼時，使用個  
人之自然人憑證，即  
可重設密碼。  
(詳細說明請點選此處)

**帳號登入**  
帳號：  
密碼：  
登入  
忘記密碼 忘記帳號  
g f

**憑證登入**  
請插入您的憑證並輸入PIN碼(6-8碼)  
PIN：  
登入  
(1) 請務必安裝最新版本HICOS元件  
(2) 若忘記PIN碼或損卡，請至各  
憑證發給處(自然人憑證/  
電子憑證)  
(3) 其他安裝元件與登入問題，詳見  
常見問題 或環境檢測網頁  
[協助測試]

忘記密碼 加入會員

e政府服務平台公告

電子化政府服務平臺將於110年8月26日下午6點至下午10點之間，進行主機維護作業，作業當天系統可正常登入，但因主機下載更新時會有服務效能較差，出現回應速度較緩慢的情況，造成不便，敬請見諒。

為提升用戶憑證登入的使用安全，HICOS卡片管理工具與MAC版跨平臺網頁元件已更新，敬請使用新版元件登入，謝謝，移除及安裝步驟手冊連結

電子化政府服務平臺將於110年9月6日下午6點至下午9點之間，進行網路設備異動作業，作業期間多因系統

- 帳號登入  
輸入帳號、密碼

- 憑證登入  
安裝HICOS元件  
憑證插入讀卡機  
輸入PIN碼登入

認證機制	核發單位	服務對象	登入認證	作業說明/備註
自然人憑證	內政部 憑證管理中心	自然人與政府機關	E政府服務平 臺/水利雲	現有自然人、法人與 政府機關等義務人登 入驗證機制
工商憑證	行政院工商 憑證管理中心	公司、分公司及商號等事 業主體	GRCA 認證機制	引導前述各服務對象 改採GRCA認證機制， 進行系統身分認證與 案件填報綁定等流程
機關憑證	政府憑證 管理中心	政府機關(構)、單位		
組織團體憑證	行政院研究發展 考核委員會	各級公私立學校、財團法 人、社團法人、行政法人、 自由職業事務所及其他組 織或團體		

我的E政府  
WWW.GOV.TW



# 帳號登入與權限綁定

## • 出流管制管理系統(首次登入)

### 義務人、執業技師權限綁定

個人資料更新修正

審查人員請致電至陶林公司，  
從後台進行權限綁定

儲存